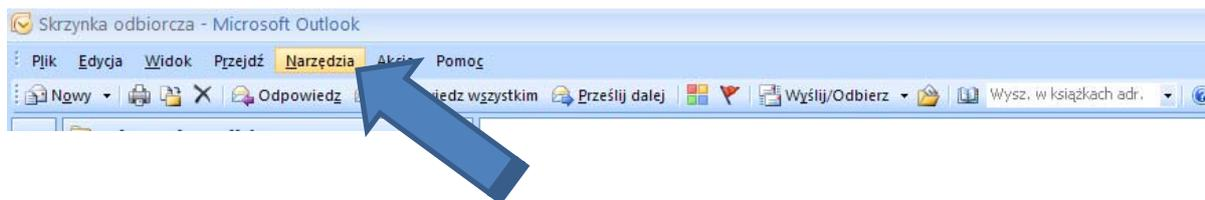
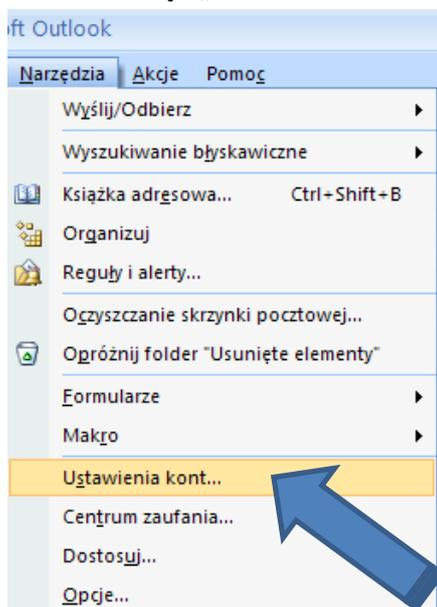


**Procedura zmiany konfiguracji konta w domenie cm-uj.krakow.pl w programie
Microsoft OUTLOOK 2007
(dla protokołu POP3)**

1. uruchomić program Outlook 2007
2. W pasku narzędzi kliknąć: „Narzędzia”

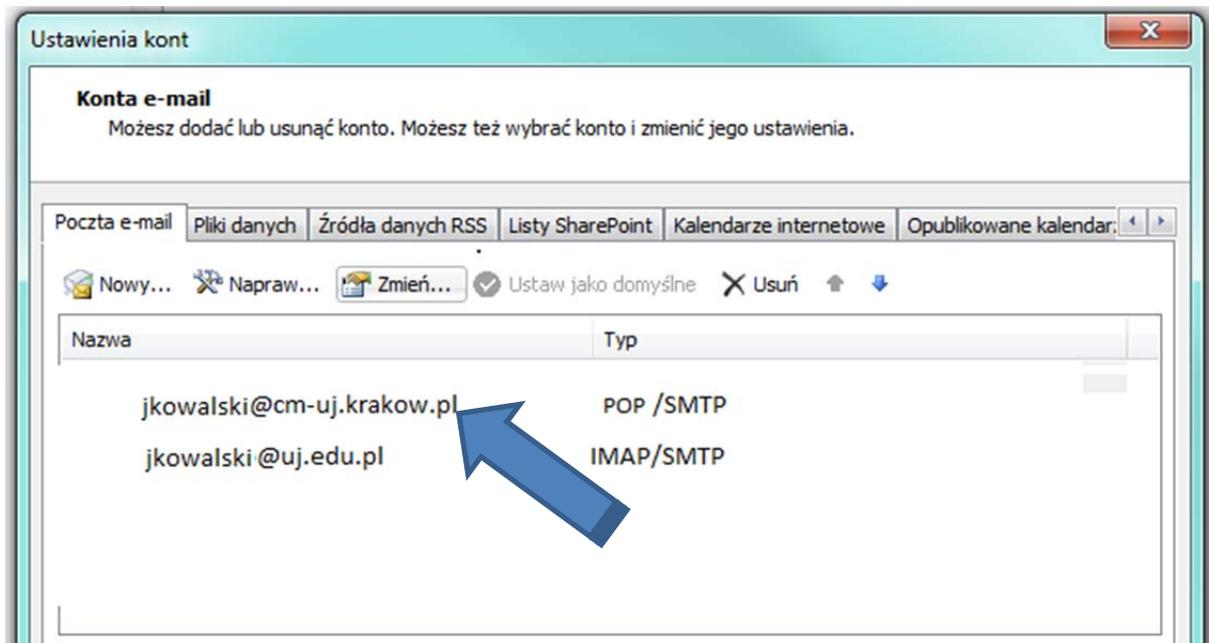


- kliknąć: „ustawienia kont”

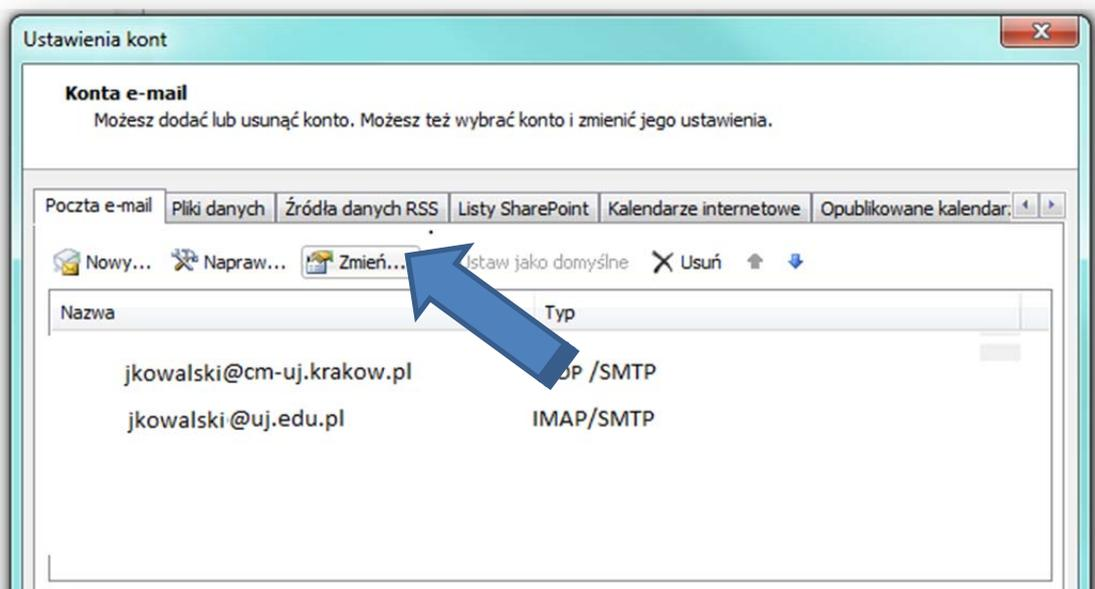


3. Okno „ustawienia kont”

- klikamy na nazwę konta (**UWAGA: zmiana dotyczy tylko konta pocztowego w domenie cm-uj.krakow.pl, nie zmieniamy ustawień innych kont pocztowych**) po kliknięciu na nazwę kont, kolor podświetlenia zmieni się na niebieski

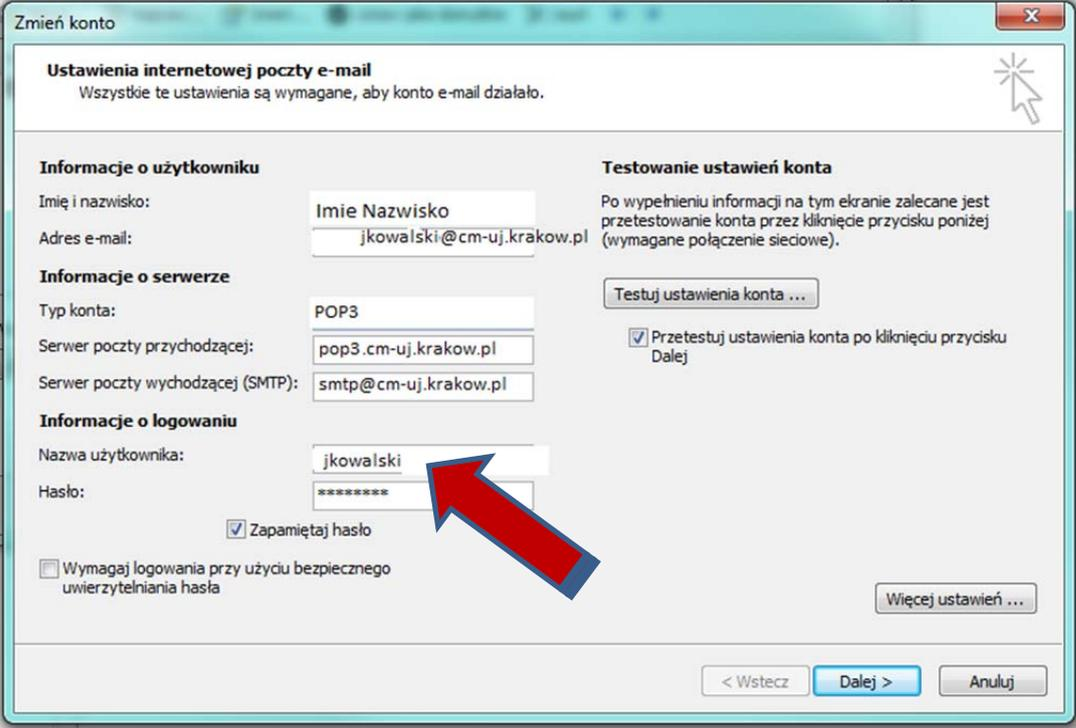


- klikamy ikonę „Zmień”



4. Okno „Zmianianie konta e-mail”

- W miejscu: „Informacja o logowaniu” „Nazwa użytkownika:” należy dopisać drugi człon adresu e-mail: **@cm-uj.krakow.pl** (czyli poprawnie adres będzie wyglądał w następujący sposób: jkowalski@cm-uj.krakow.pl). Nie zmieniamy pozostałych ustawień.



Zmień konto

Ustawienia internetowej poczty e-mail
Wszystkie te ustawienia są wymagane, aby konto e-mail działało.

Informacje o użytkowniku
Imię i nazwisko: Imię Nazwisko
Adres e-mail: jkowalski@cm-uj.krakow.pl

Informacje o serwerze
Typ konta: POP3
Serwer poczty przychodzącej: pop3.cm-uj.krakow.pl
Serwer poczty wychodzącej (SMTP): smtp@cm-uj.krakow.pl

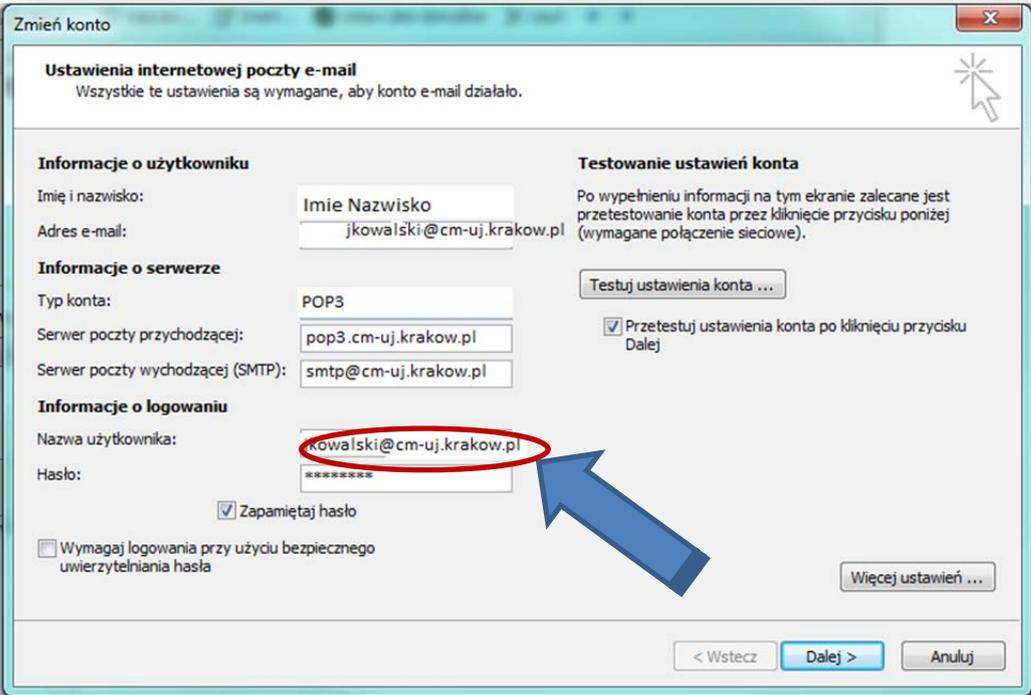
Informacje o logowaniu
Nazwa użytkownika: jkowalski
Hasło: *****
 Zapamiętaj hasło
 Wymagaj logowania przy użyciu bezpiecznego uwierzytelniania hasła

Testowanie ustawień konta
Po wypełnieniu informacji na tym ekranie zalecane jest przetestowanie konta przez kliknięcie przycisku poniżej (wymagane połączenie sieciowe).
Testuj ustawienia konta ...
 Przetestuj ustawienia konta po kliknięciu przycisku Dalej

Więcej ustawień ...

< Wstecz Dalej > Anuluj

- adres e-mail wpisany poprawnie:



Zmień konto

Ustawienia internetowej poczty e-mail
Wszystkie te ustawienia są wymagane, aby konto e-mail działało.

Informacje o użytkowniku
Imię i nazwisko: Imię Nazwisko
Adres e-mail: jkowalski@cm-uj.krakow.pl

Informacje o serwerze
Typ konta: POP3
Serwer poczty przychodzącej: pop3.cm-uj.krakow.pl
Serwer poczty wychodzącej (SMTP): smtp@cm-uj.krakow.pl

Informacje o logowaniu
Nazwa użytkownika: jkowalski@cm-uj.krakow.pl
Hasło: *****
 Zapamiętaj hasło
 Wymagaj logowania przy użyciu bezpiecznego uwierzytelniania hasła

Testowanie ustawień konta
Po wypełnieniu informacji na tym ekranie zalecane jest przetestowanie konta przez kliknięcie przycisku poniżej (wymagane połączenie sieciowe).
Testuj ustawienia konta ...
 Przetestuj ustawienia konta po kliknięciu przycisku Dalej

Więcej ustawień ...

< Wstecz Dalej > Anuluj

- klikamy „Dalej”

Zmień konto

Ustawienia internetowej poczty e-mail
Wszystkie te ustawienia są wymagane, aby konto e-mail działało.

Informacje o użytkowniku
Imię i nazwisko: Imie Nazwisko
Adres e-mail: jkowalski@cm-uj.krakow.pl

Informacje o serwerze
Typ konta: POP3
Serwer poczty przychodzącej: pop3.cm-uj.krakow.pl
Serwer poczty wychodzącej (SMTP): smtp@cm-uj.krakow.pl

Informacje o logowaniu
Nazwa użytkownika: jkowalski@cm-uj.krakow.pl
Hasło: *****
 Zapamiętaj hasło
 Wymagaj logowania przy użyciu bezpiecznego uwierzytelniania hasła

Testowanie ustawień konta
Po wypełnieniu informacji na tym ekranie zalecane jest przetestowanie konta przez kliknięcie przycisku poniżej (wymagane połączenie sieciowe).
Testuj ustawienia konta ...
 Przetestuj ustawienia konta po kliknięciu przycisku Dalej

Więcej ustawień ...

< Wstecz Dalej > Anuluj

5. W oknie "Zmianianie konta e-mail" klikamy „Zakończ”

Zmianianie konta e-mail

Gratulacje!

Pomyślnie wprowadzono wszystkie informacje wymagane do konfiguracji konta.

Aby zamknąć kreatora, kliknij przycisk Zakończ.

< Wstecz Zakończ